

MOUNTING INSTRUCTIONS NOTICE DE MONTAGE

ARRAN

70-GC











CAUTION:

Do not exceed rated listed weight. Serious injury or property damage may occur!

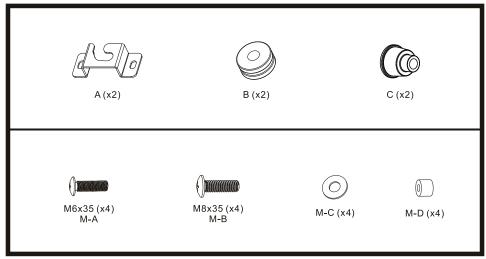
ATTENTION: Ne pas dépasser le poids indiqué.

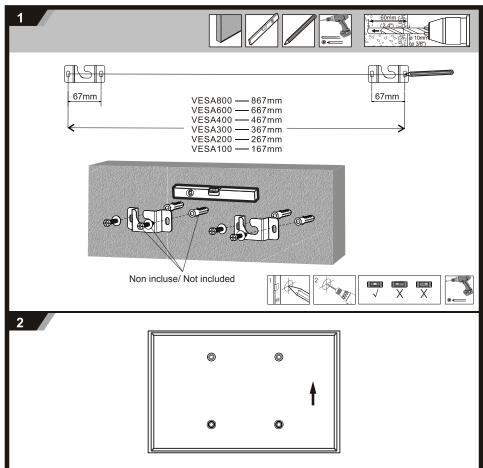
Des blessures graves ou des dommages matériels peuvent survenir!

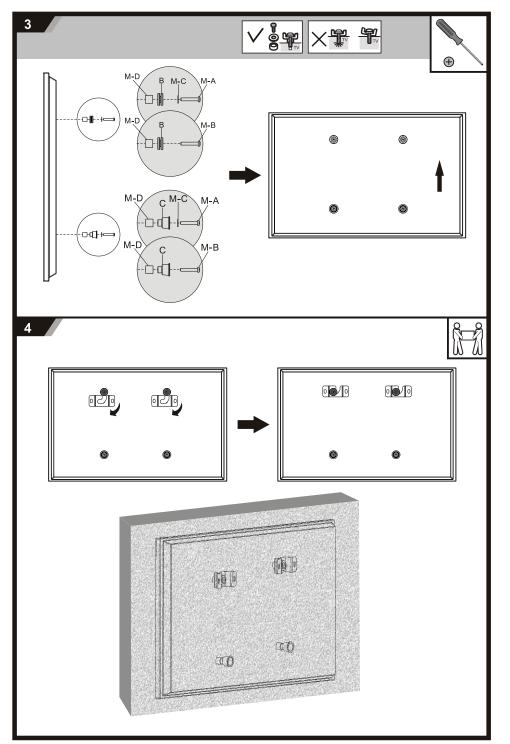












1444

EN Read the entire instruction manual before you start installation and assembly. If you have any questions regarding any of the instructions or warnings, please contact your local distributor for assistance CAUTION: Use with products heavier than the rated weights indicated may result in instability causing possible injury.

Advantage of the attached as specified in assembly instructions, Improper installation may result in damage or serious personal injury.

Safety gear and proper tools must be used. This product should only be installed by professionals. Series years and proper does misst be used. This product shows only be instanced by processionals.

This product is designed to be installed only on solid concrete walls or brick walls.

Make sure that the supporting surface will safely support the combined weight of the equipment and all attached hardware and components.

Use the mounting screws provided and DO NOT OVER TIGHTEN mounting screws. This product contains small terms that could be a choking hazard if swallowed. Keep these items away from children.
This product is intended for indoor use only. Using hazard if swallowed. Keep these items away from children.
This product is intended for indoor use only. Using this product outdoors could ead to product flater and personal rijury.

MPORTANT: Ensure that you have received all parts according to the compensation the children for its installation. If any parts are missing or faulty, telephone your local many parts are missing or faulty, telephone your local many parts are missing or faulty. MAINTENANCE: Check that the bracket is secure and safe to use at regular intervals (at least every three months). DE 👸 Bitte vor Beginn der Montage und Zusammenbau das ganze Handbuch durchlesen. Bitte sich mit dem Händler vor Ort bei Fragen zur Anleitung oder Warnungen in Bitte vor beginn der Montage und züsammenbau das ganze handbuch durchlesen, sitte sich mit dem hander vor ihr der Fragen zur Anteitung oder Warmingen in Vorsindrung setzen.
 Verlaterung sollen entsprechend den Montageanweisungen angebracht werden. Eine unsachgemäße Montage kann Schäden oder Verletzungen zur Folge haben.
 Sicherheitsausristung und geeignete Wertzeuge verwenden. Die Montage des Produktes sollte nur von Fachleuten durchgeführt werden.
 Dieses Produkt kann un auf massiven Beton- oder Ziegelwänden monteit werden.
 Die tragenden Oberflächen sollten das gesamte Gewicht von Geräten und allen zusätzlichen Bauterusien sicher aushalten können. Nord de mitgelieferten Einbauschrauben verwenden und die Schrauben NICHT ZU FEST ANZIEHEN.
 Nord ein mitgelieferten Einbauschrauben verwenden und die Schrauben NICHT ZU FEST ANZIEHEN.
 Oleses Produkt enthält Kleinteile, die Erstickungsgefahr beim Verschlucken hervorrufen können. Diese Teile von Kindern fermhalten.
 Oleses Produkt nur in Innenräumen verwenden. Verwendung des Produktes im Außenbereich kann zu Verletzungen und Schäden führen.
 WICHTIG: Vor der Montage bitte alle erhaltenen Bauteile mit der Bauteileiste abgleichen. Bei beschädigten oder fehlenden Teilen den Händler vor Ort nach Ersatzteilen WARTUNG: Die Halterungsklammer regelmäßig auf Sicherheit und Stabilität prüfen (am besten alle drei Monate). FR გ Lisez entièrement le guide d'utilisateur avant de commencer l'installation et le montage. Si vous avez des questions concernant les instructions ou les avertissements, z contacter votre distributeur local pour une assistance ATTENTION: L'utilisation de produits plus burds que les poids nominaux indiqués peut entraîner une instabilité causant des blessures potentielles.

Les supports doivent être joints comme spécifié dans les instructions de montage. Une mauvaise installation peut entraîner des dommages ou de graves blessures aux personnes.
Un équipement de sécurité et les outils appropriés doivent être utilisés. Ce produit devrait être installé uniquement par des professionnels. un equipement os securies et les outus appropries dovient erre unises. Ce produit cevial et en installe uniquement par des professionness.
 Ce produit est concu pour être installé uniquement sur des murs en bêtor massif ou en brique.
 Assurez-vous que la surface de soutien supporte en sécurité le pois combiné de le fléquipement su les matériaux et composantes associés.
 Utilisez les vis de montage fournies et NE SERREZ PAS TROP les vis de montage
 Ce produit contient de petites pièces qui peuvent causer un étourfement si elles son avalutés. Eloignez ces pièces des enfants.
 Ce produit contient de petites pièces qui peuvent causer un étourfement si elles son avalutés et prévu uniquement pour une utilisation à l'intérieur. L'utilisation de ce produit à l'extérieur peut entraîner une défaillance du produit ou des blessures aux personnes.
IMPORTANT: Avant l'installation, assurez-vous que vous avez reçu toutes les pièces selon la liste de vérification des composants. Si une pièce est manquante ou endommagée, téléphonez à votre distributeur local pour qu'il la remplace.
MAINTENANCE: A intervalles régulers (au moins tous les trois mois) vérifiez que le support est d'utilisation sûre et fiable RU 💽 Перед началом установки и сборки прочитайте руководство по установке. Если у Вас возникли какие-либо вопросы относительно инструкций или предупреждений, свяжитесь с Вашим ложальным реогростреннетем для получаеми помощи.

В имамине: Использование продухого, вес которых превышает указанный расчетный вес, может привести к нестабильности и возможным повреждениям. • Опоры должны быть установлены, как это показано в монтажных инструкциях. Неправильная установка может привести к получению серьезных травм. местным распространителем по вопросу замены. ES 🔊 Lea toda manual de instrucciones antes de comenzar la instalación y ensamble de la unidad. Si tiene alguna inquietud con respecto a las instrucciones o advertencias, comuniquese con su PRECAUCIÓN: utilizar con productos de mayor peso al indicado en los límites de peso podría ocasionar inestabilidad y posibles heridas personales Los sopores deben acoplare la comprese de la misma de la comprese del comprese del compres Asequirese de que la superficie de fijación sostenga de manera segura el peso total del equipo y todos sus componentes y hardware. Assignates de dipot a separante de injudición sistentifa de l'indicata asquira el pued condicate del publica de tromillos de ensamble suministrados y NO aplique demastida tensón a los formales.
 Este producto contiene piezas pequeñas que representan un riesgo de astixia. Mantenge esterioras fuera del alcance de los niños.
 Este producto cost des diseñado para uso en interiores sociamentes. Utilizar este producto está diseñado para uso en interiores sociamentes. Utilizar este producto está diseñado para cue se interiores sociamentes. Utilizar este producto está diseñado para cos en interiores sociamentes. Utilizar este producto está diseñado para como entre como entre considerado en considerado e IMPORTANTE: Asegúrese de que haya recibido todas las piezas según la lista de verificación de componentes para la instalación. Si falta alguna de las partes, o está dañada, comuníquese con su MANTENIMIENTO: Compruebe periódicamente que el soporte esté asegurado y listo para usar (al menos cada tres meses) PT 🚯 Leia todo o manual de instruções antes de iniciar a instalação e montagem. Se você tiver alguma dúvida sobre quaisquer uma das instruções ou avisos, por favor, entre em contato com o seu distribuidor local para assistência. ATENÇÃO: O uso com produtos mais pesados do que os pesos indicados pode resultar em instabilidade, causando possíveis danos.

Os suportes devem ser anexados como especificado nas instruções de montagem, A instalação incorreta pode causar danos ou sérias lesões pessoais.

Equipamentos de segurança e ferramentas adequadas devem ser utilizadas. Este produto é deve ser instalado por profissionais.

Este produto é projetado para ser instalado somente em paredes de concreto sótido ou de tijolos.

Certifique-se que a superfici de suporte suportará com segurança o peso combinado de equipamento e todas as ferragense e componentes anexados.

Use os parafusos de montagem formecidos e NÃO APERTE EXCESS/MMENTE os mesmos. Este produto contém pequenas peças que podem causar asfixia se ingeridas. Mantenha esses itens longe do alcance de crianças. - Este produto destina-se somente para uso intermo. Usa-lo em ambiente extemo porte causar falhas no produto e lecisos pessoais.

- Iste produto destina-se somente para uso intermo. Usa-lo em ambiente extemo porte causar falhas no produto e lecisos pessoais.

IMPORTANTE: Assegure-se que você recebeu todas as peças, de acordo com a lista de componentes, antes da instalação. Se alguma peça estiver faltando ou é defeituosa, contate o seu distribuídor local para substituição.

MANUTENÇÃO: Certifique-se que o suporte seja seguro e protegido para o uso em intervalos regulares (pelo menos a cada três meses). الرجاه قراءة دليل الإرشادات بالكامل قبل البده في التركيب والتجميع. إذا كانت توجد لديك أي استفسارات بشأن أي من الإرشادات أو التحذيرات، فالرجاء الاتصال بالموزع المحلي لديك لطلب المساعدة. AR 👩 تحذير: قد يودي استخدام هذا المنتج مع منتجات ذات أوزان أكبر من آلأوزان المقررة المشار إليها إلى حدوث اختلال قد نيجم عنه التعرض لإصابة. • يجب ربط الحوامل كما هو موضح في إرشادات التجميع. قد يؤدي تركيب الحامل بشكل غير صحيح إلى حدوث تلف أو التعرض لإصابة شخصية خطيرة: يجب استخدام معدات السلامة والأدوات المناسبة. يجب تركيب هذا المنتج فقط بمعرفة أشخاص محترفين. لقد تم تصميم هذا المنتج لتركيبه قفط على جدران من الخرسائة الصلبة، أو جدران طوبية
 تلكد من أن السطح الداعم سيتممل كل أوزان المحدات علاوة على وزن الأجهزة و المكونات الملحقة بها
 استخدم مسامير التركيب الملولية العرفقة ولا تقرط في إحكام ربطها. • يحتوي هذا المنتج على عناصر صغيرة قد يؤدي ابتلاعها إلى الإصابة بالاختناق أحفظ هذه العناصر بعيد • هذا النقح مخصص الاستخدام المنزلي قفط كد ويوني استخدام هذا المنتخ خارج المغزل إلى تعطله أو حدوث إصابة شخصية. ما يزتكه من أن جميع المترنث التي تحتري عيميا قائمة المكونات مرفقة مع المنتخ فيل البدء في التركيب إذا كانت ترجد هذك أي مكونات مقورة أو معينة، فارجاء الاتصال هاتفيا بالموزع المحلي لنيك للحصول على بديل لها الصيالة تحقق أن السناد محكم و أمن الستخدامه على فترات منتظمة (على الأقل كل ثلاثة شهور). JA 🦰 設置や組立てを始める前に、すべての取扱説明書をご一読ください。取扱説明書または警告に関してご不明な点がございましたら、お住まいの地域の代理店までお問い合わせ ★ 注意: 定格可搬より重い製品の使用は、不安定な状態になり傷害を引き起こす恐れがあります。 注意: 定格可減より重い製品の使用は、不安定な状態になり傷害を引き起こす恐れがあります。

・マントは組むの取扱説明書の指示に従って取り付けてください。不適の取め即付けにより、損傷や重大な身体傷害を引き起こす恐れがあります。
・安全装置および適切な道具をご使用ください。本製品は専門の知識を有する人が設置を行ってください。
・本製品は、駅いコンリートビ撃あるいはレン対撃にのみ設置するように設計されています。
・支持面が設備およびすべての付属のハードウェアの秘重量とコンポーネントを安全に支えるようにしてください。
・支持面が設備およびすべての付属のハードウェアの秘重量とコンポーネントを安全に支えるようにしてください。
・ 支機は古れた取り付けネシを使用し、ネジを決して締めすぎないようにしてください。
・本製品には飲み込んだら窒息する危険性のあめ小型製品が含まれています。小さなお子様の手の届かない場所に保管してください。
・本製品には飲み込んだら窒息する危険性のあめ小型製品が含まれています。小さなお子様の手の偏かない場所に保管してください。
・本製品には飲み込んだら寝りまりにしています。実製品を屋外で使用すると製品の不具合や身体情害を導く恐れがあります。

・ 部島が見当たらない場合や欠傷品の場合は、実験のにあたり、お住味のの地域の代理店まできる電話でご連絡ください。

「保管理: ブラケットは安全に使用するため、定期的に(少なくとも3ヵ月毎に)チェックしてください。

3••